FICHE PRATIQUE

JARDINAGE

Tailler les rosiers et les arbres fruitiers

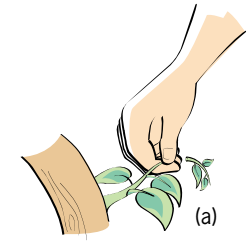

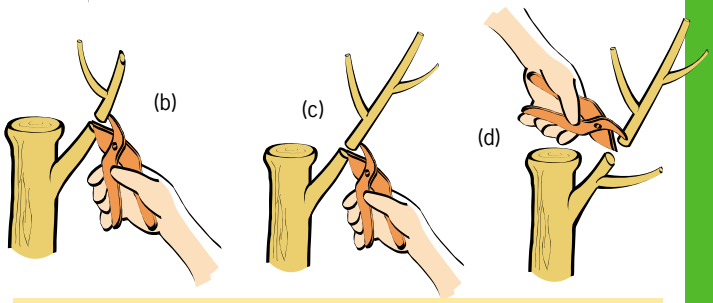

LES ARBRES À FORME PLATE : 3 possibilités, à exécuter en été :
- LE PINCEMENT (a) : pincez entre le pouce et l'index l'extrémité d'un rameau vert en train de se développer. Vous favorisez ainsi les bourgeons du bas en stoppant la sève. A renouveler fréquemment.
- LA TAILLE VERTE TABERNACIENNE : pincez les rameaux verts dès que les plus grands atteignent 50 cm. 1 mois plus tard :

(b) le pincement n'a provoqué qu'un seul prolongement. Taillez sous sa naissance.
(c) 2 prolongements sont nés. Taillez sous l'inférieur.
(d) 3 prolongements ou plus sont nés, taillez sous l'inférieur en respectant sa naissance.
Dans tous les cas, taillez pour ne laisser que 4 feuilles au dessus du fruit, ou de l'attache de la couronne sur la charpentière. Si un rameau nait après cette taille, cassez-le sur sa naissance.

LES ARBRES TIGES :
En octobre et tant que l'arbre a encore ses feuilles, coupez les branches mortes. En hiver, supprimez les branches mal placées, et taillez celles qui ont démesurément poussé hors de la couronne.

TRIDOME
Des idées pour gagner !
BRICO - MAISON - JARDIN

LES ROSIERS

La véritable taille se pratique en février/mars. En décembre, préparez-la en raccourcissant les rameaux trop longs, en supprimant les chicots et les branches mortes.

GRIMPANTS À GROSSES FLEURS :
Raccourcissez 3 ou 4 rameaux à la plantation. Chaque année, supprimez le quart supérieur et taillez les ramifications de 2 à 5 yeux. Arrangez les branches dans la palissade.

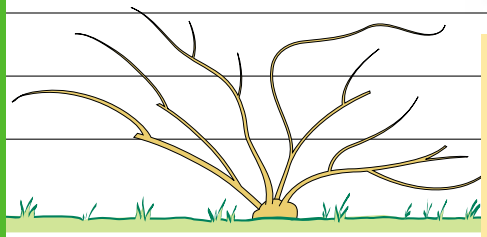

GRIMPANTS À PETITES FLEURS :
Taillez à 2 yeux tous les botaniques à la fin de leur unique floraison. Traitez les grimpants polyanthas comme les grimpants à grosses fleurs.

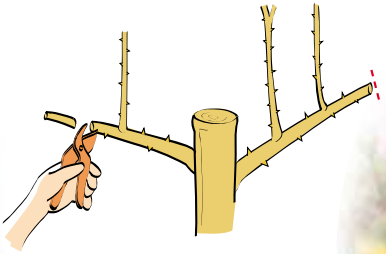

BUISSONS À GROSSES FLEURS :
Raccourcissez les branches les plus faibles. Elaguez la touffe pour aérer la plante. Ne cueillez jamais plus de 3 fleurs à la fois pour ne pas affaiblir la plante. Quand vous coupez les fleurs fanées pour favoriser les nouvelles, coupez aussi bas que possible.

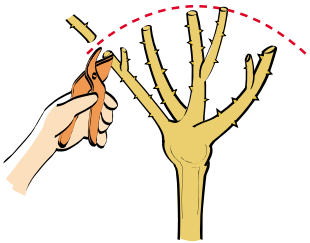

ROSIERS TIGES
Taillez assez long la première année. Taillez de 2 à 5 yeux les années suivantes en ne conservant que le rameau inférieur de la branche taillée l'année précédente.

ROSIERS NAINS :
Donnez-leur la forme d'un gobelet en gardant 3 ou 5 branches autour de la souche. Taillez plus court les sujets faibles. La hauteur moyenne est d'environ 15 à 20 cm.

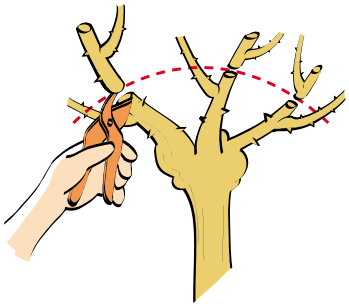

LES FRUITIERS

FRAMBOISIERS ET GROSEILLERS :
Raccourcissez les rameaux 2 années consécutives pour activer la ramification. Rajeunissez-les tous les ans en supprimant les vieilles branches et en conservant les jeunes pousses sorties au pied.

POUR L'ACHAT DE VOS MATÉRIAUX, DEVIS EN LIGNE : www.tridome.fr